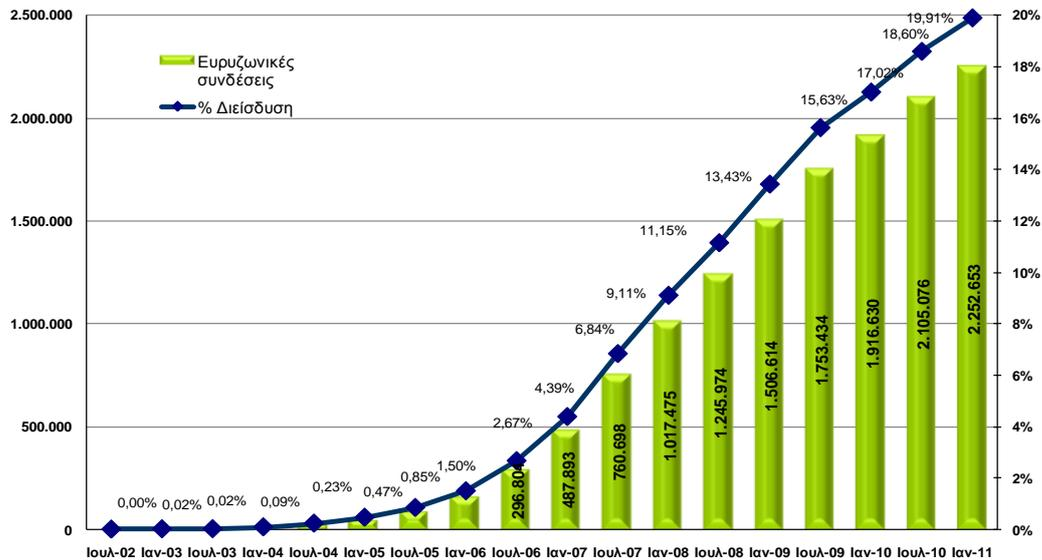


Ο ρυθμός αύξησης της ευρυζωνικής διείσδυσης στην Ελλάδα παραμένει από τους υψηλότερους στην Ευρώπη, παρά τη δύσκολη οικονομική συγκυρία.

- Στο 19,9% η διείσδυση της ευρυζωνικότητας στην Ελλάδα, στο τέλος του 2^{ου} εξαμήνου 2010.
- Η Ελλάδα κατέχει την πρώτη θέση στο ρυθμό αύξησης ευρυζωνικής διείσδυσης την 01.07.2010 ανάμεσα στις χώρες της ΕΕ-27 - εξακολουθούμε να βρισκόμαστε σε τροχιά σύγκλισης.
- Μείωση της δυναμικής της ζήτησης συγκριτικά με το προηγούμενο εξάμηνο, η οποία οφείλεται κυρίως στο 3^ο τρίμηνο του 2010.
- Το 76,3% των ευρυζωνικών συνδέσεων στην Ελλάδα προέρχονται από συνδυαστικά πακέτα (double & triple play), έναντι 56,8% ένα χρόνο πριν, γεγονός που φανερώνει την σαφή προτίμηση των καταναλωτών προς αυτά.
- Οι συνδέσεις ΑΠΤΒ συνιστούν σημαντικό τμήμα της αγοράς ευρυζωνικών συνδέσεων και αντιστοιχούν στο 49,2% του συνόλου των ευρυζωνικών συνδέσεων.
- Ραγδαία αύξηση του αριθμού των ενεργών συνδρομητών κινητής τηλεφωνίας που κάνουν χρήση ευρυζωνικότητας μέσω 3G κινητών τηλεφώνων – σημαντική αύξηση και αυτών που κάνουν χρήση καρτών 3G (μέσω Η/Υ) – παρόλα αυτά η Ελλάδα βρίσκεται αρκετά κάτω από το μέσο όρο στη διείσδυση της κινητής ευρυζωνικότητας.
- Είναι πλέον παγκοσμίως αναγνωρισμένη η σχέση ευρυζωνικότητας και οικονομικής ανάπτυξης

02/05/2011

Η ευρυζωνική διείσδυση στην Ελλάδα ανέρχεται στα επίπεδα του 19,9%¹ την 1^η Ιανουαρίου 2011 (Διάγραμμα 1).



Διάγραμμα 1: Βαθμός Διείσδυσης και Πλήθος Ευρυζωνικών Συνδέσεων 1η Ιουλίου 2002- 1η Ιανουαρίου 2011

Πηγή: Παρατηρητήριο για την ΚΤΠ (επεξεργασία στοιχείων ΕΕΤΤ)

1 Υπενθυμίζεται ότι η ποσοστιαία ευρυζωνική διείσδυση ορίζεται σε συνδέσεις ανά 100 κατοίκους

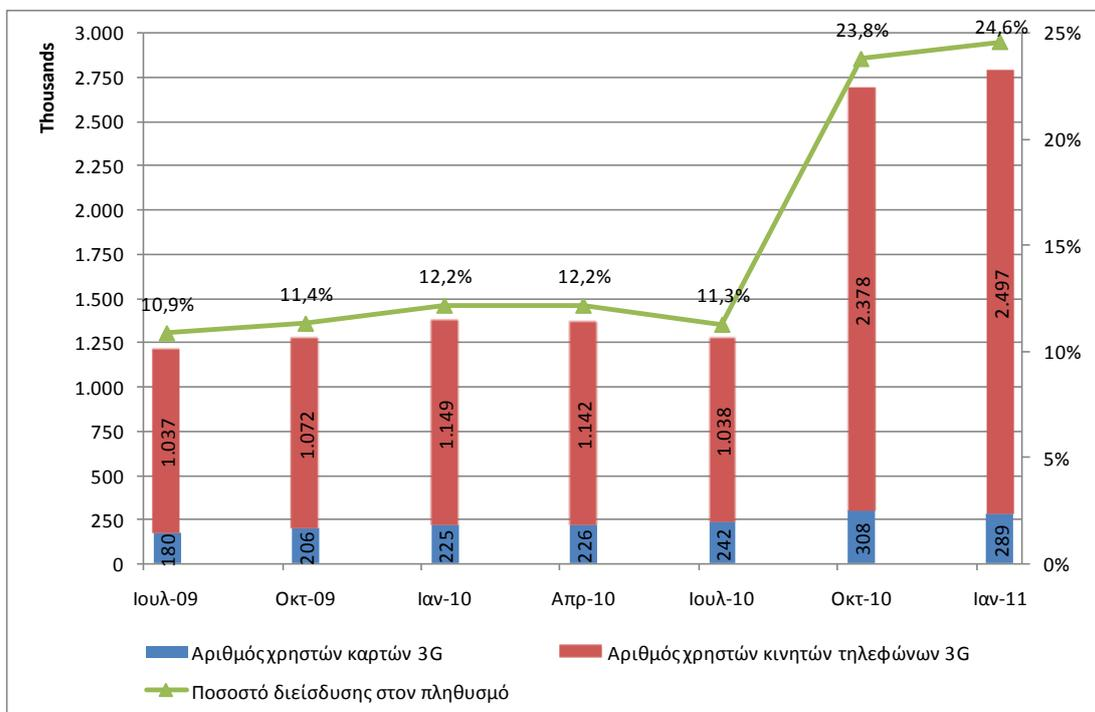
Ενημερωτικό Σημείωμα

Το συνολικό μέγεθος των σταθερών ευρυζωνικών συνδέσεων ανέρχεται σε **2.252.653²** παρουσιάζοντας **αύξηση κατά 17,5%** σε σχέση με το αντίστοιχο διάστημα του προηγούμενου έτους και κατά 7% σε σχέση με το προηγούμενο εξάμηνο.

Σε ό,τι αφορά την **αύξηση του ρυθμού ευρυζωνικής διείσδυσης** στα κράτη μέλη της ΕΕ κατά το διάστημα από 1/7/2009 έως και 1/7/2010, **στην Ελλάδα καταγράφεται σχεδόν διπλάσια αύξηση από το μέσο ευρωπαϊκό όρο, κατατάσσοντας τη χώρα στην πρώτη θέση της ΕΕ** και επιβεβαιώνοντας τη μεγάλη δυναμική ανάπτυξης της ευρυζωνικότητας στο διάστημα αυτό.

Σε γενικές γραμμές, **η πτωτική τάση του μέσου όρου των τιμών συνεχίστηκε και στο 2^ο εξάμηνο του 2010**. Ο αριθμός των συνδρομητών που χρησιμοποιούσαν συνδυαστικά πακέτα ήταν στο τέλος του 2^{ου} εξαμήνου του 2010, 1.719.990³ (1.609.806 πακέτα double play, 110.184 πακέτα triple play), δηλαδή το **76,3% των ευρυζωνικών συνδέσεων στην Ελλάδα προέρχονται από τα πακέτα αυτά, έναντι 56,8% ένα χρόνο πριν, γεγονός που φανερώνει τη σαφή προτίμηση των καταναλωτών προς αυτά.**

Ραγδαία αύξηση του αριθμού των ενεργών συνδρομητών κινητής τηλεφωνίας που κάνουν χρήση ευρυζωνικού internet μέσω 3G κινητών τηλεφώνων.



Διάγραμμα 2: Ενεργοί συνδρομητές υπηρεσιών 3G ανά τρόπο πρόσβασης & ποσοστό διείσδυσης στον πληθυσμό (Ιούλιος 2009 – Ιανουάριος 2011)

Πηγή: Παρατηρητήριο για την ΚιΤΠ (επεξεργασία στοιχείων ΕΕΤΤ)

Σε σχέση με τα αντίστοιχα νούμερα του 1^{ου} εξαμήνου του 2010 σημειώθηκε **αύξηση περίπου 117,7% του αριθμού των συνολικών ενεργών συνδρομητών και αύξηση περίπου 19,5% του αριθμού των συνδρομητών που κάνουν χρήση καρτών κινητού internet**. Έτσι, η αύξηση συνολικά των ενεργών συνδρομητών κινητής τηλεφωνίας με σύνδεση μέσω δικτύου 3G⁴ αγγίζει το 140% σε σχέση με το 1^ο εξάμηνο του 2010.

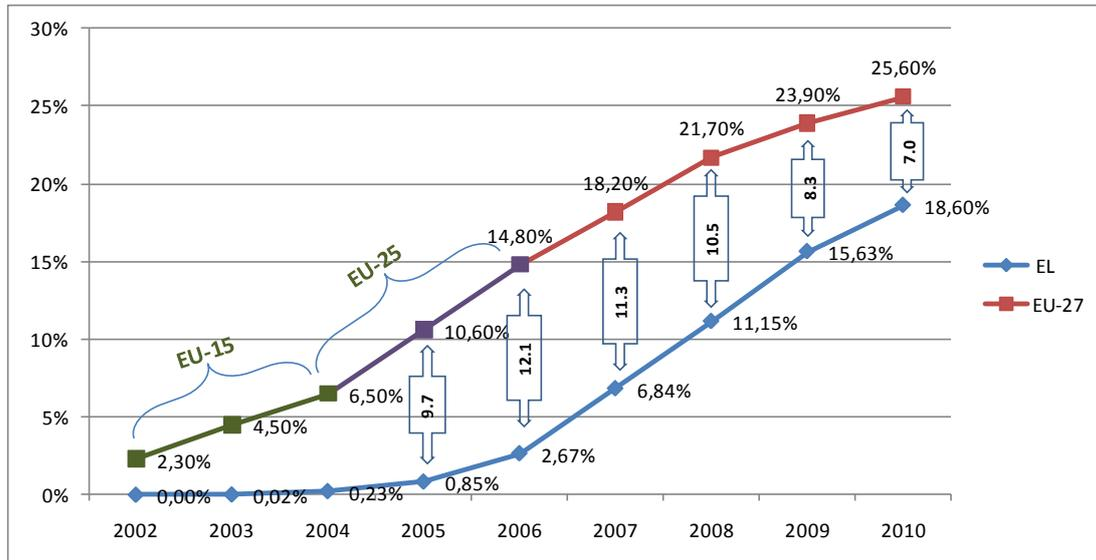
² Πηγή: ΕΕΤΤ

³ Πηγή: ΕΕΤΤ βάσει στοιχείων που έχουν υποβάλλει οι αδειοδοτημένοι πάροχοι

⁴ Σημειώνεται ότι οι γραμμές αυτές δεν λαμβάνονται υπ' όψη στον υπολογισμό του βαθμού ευρυζωνικής διείσδυσης

Ενημερωτικό Σημείωμα

Λαμβάνοντας υπόψη τη μεγάλη δυναμική ευρυζωνικής ανάπτυξης που παρουσιάζει η Ελλάδα τα τελευταία χρόνια, αισθητά υψηλότερη από τον ευρωπαϊκό μέσο όρο, και θεωρώντας ότι οι διάφορες μορφές χρηματοδοτήσεων (ΕΣΠΑ, Framework Programs, κλπ) που πρόκειται να εισρεύσουν στη χώρα τουλάχιστον για τα επόμενα χρόνια, θα οδηγήσουν και σε αντίστοιχες επενδύσεις ευρυζωνικών δικτύων και τεχνολογιών (π.χ. FTTH). Συνεπώς, οδηγούμαστε στο συμπέρασμα ότι συνεχίζουμε να παραμένουμε σε τροχιά σύγκλισης με την ΕΕ-27. Όπως φαίνεται και στο Διάγραμμα 3, η **διαφορά του βαθμού διείσδυσης ευρυζωνικότητας μεταξύ Ελλάδας και ΕΕ-27 βαίνει συνεχώς μειούμενη, έχοντας φτάσει τις 7 μονάδες διαφοράς (07/2010) έναντι των 10,5 μονάδων (Ιούλιος 2008).**



Διάγραμμα 3: Βαθμός Διείσδυσης Ευρυζωνικότητας σε Ελλάδα και ΕΕ (07/2002 - 07/2010)

Πηγή: Παρατηρητήριο για την ΚτΠ (επεξεργασία στοιχείων Eurostat)

Η ζήτηση στο εξάμηνο αναφοράς δεν φάνηκε να επηρεάζεται ιδιαίτερα από την αβεβαιότητα που χαρακτηρίζει το ευρύτερο οικονομικό περιβάλλον. Ως συνέπεια και της επιθετικής τιμολογιακής πολιτικής των παρόχων αλλά και της αποδοχής του ψηφιακού περιβάλλοντος από ευρύτερες πληθυσμιακές ομάδες, **οι προοπτικές για το 1^ο και 2^ο τρίμηνο του 2011 διαγράφονται θετικές**, υπό την προϋπόθεση ότι η ζήτηση θα εξακολουθήσει να μην επηρεάζεται από την οικονομική κρίση. Με βάση τις παραπάνω παραδοχές **υπολογίζεται ότι η διείσδυση ευρυζωνικότητας στη χώρα μας θα ξεπεράσει το 20,6% και το 21,3% το 1^ο και 2^ο τρίμηνο του 2011 αντίστοιχα.**

Για περισσότερες πληροφορίες μπορείτε να επικοινωνήσετε με τον κο. Θεμιστοκλή Παππά (t.pappas@observatory.gr), Παρατηρητήριο για την ΚτΠ, στο τηλ. 210 3313080.

Αν θέλετε να δείτε ολόκληρη τη μελέτη πληκτρολογήστε:

<http://www.observatory.gr/page/default.asp?la=1&id=2101&pk=442&return=183>